

LARDIS:ONE

Wie kann ich manuell ein Ziel für die Navigation suchen und die Navigation starten ?

i Verfügbar ab Version 2.x

Drücken Sie in der Hauptansicht Ihres LARDIS:ONE die Schaltfläche "Zielauswahl für Navigation" (Abb. 1). Alternativ können Sie auch direkt aus der Kartenansicht über die Menü-Schaltfläche gehen (Abb. 2). Im darauf folgenden Menü wählen Sie "Navigation starten" (Abb. 3)

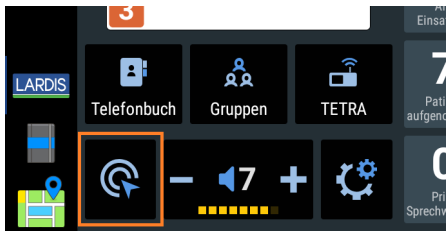


Abb. 1



Abb. 2



Abb. 3

Wählen Sie nun die Schaltfläche "Adresse suchen" (Abb. 4) und geben im folgenden Fenster die gewünschte Stadt /PLZ, gefolgt von Straße und Hausnummer, ein (Abb. 5).

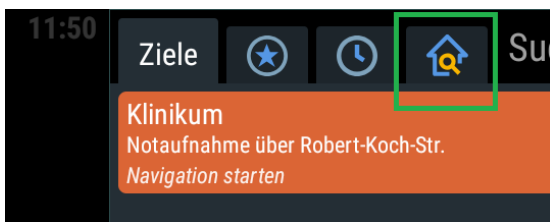


Abb. 4

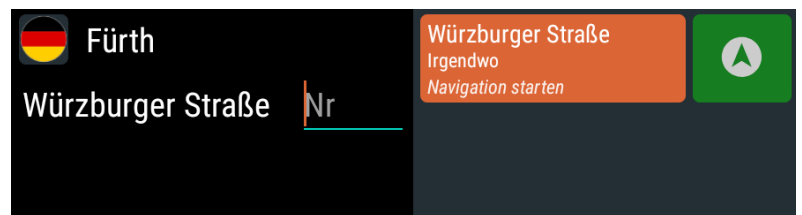


Abb. 5

Eindeutige ID: #1131

Verfasser: Tech. Support

Letzte Änderung: 2023-05-26 09:20